

Saisie des documents



Auteurs

Mise en place de La B.C.D. : Isabelle BOUDARD

Classification : Fabienne ROUX

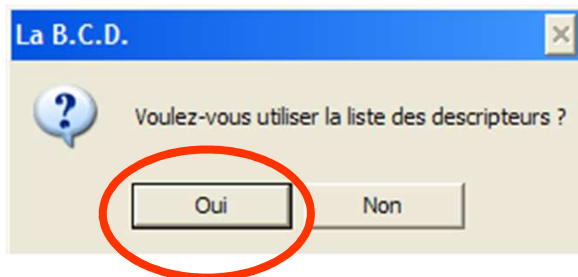
Sommaire

- Guide à la saisie de la fiche d'un document
- Principe de classement - Deux principes de base
- Descripteurs mis en place (mots-clé)
- Ajout d'un descripteur non associé à la classification DEWEY

Guide à la saisie



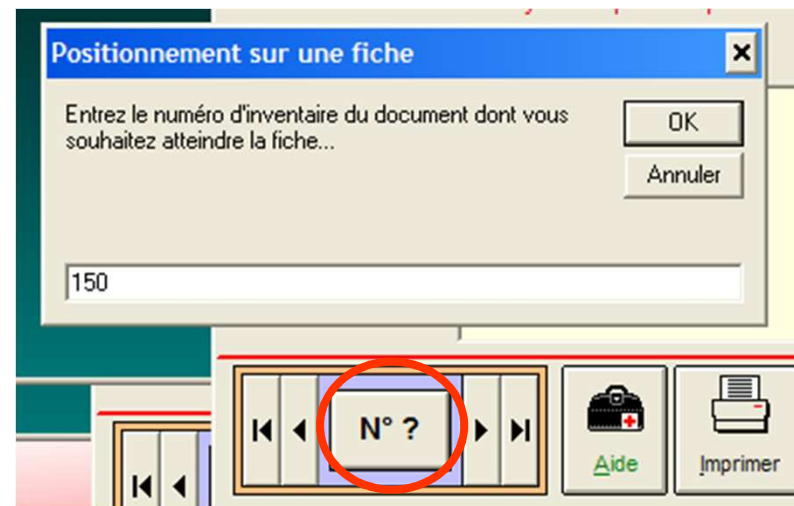
Documents / Ajout de documents



Répondre ‘ **Oui** ’.

OU Documents / Consultation du Fichier

Il est possible d’aller directement sur une fiche **pour la modifier** en cliquant sur « **N° ?** » et en tapant ensuite le numéro du livre.



Guide à la saisie de la fiche d'un document

1.

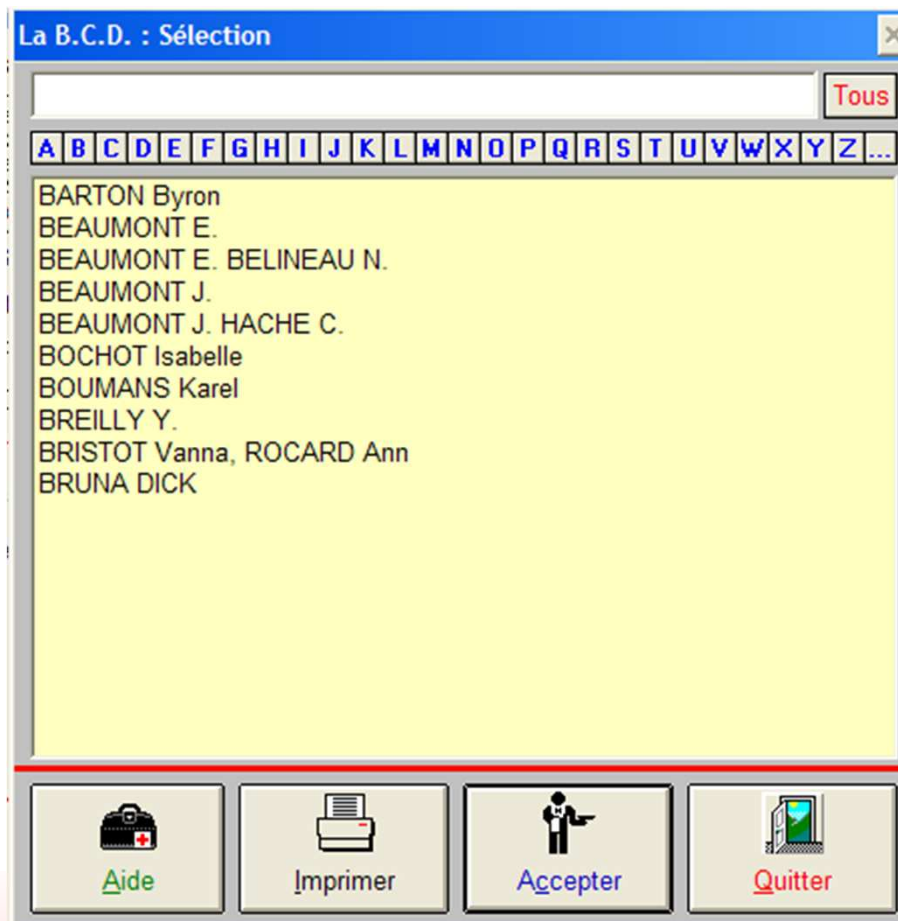
The screenshot shows a software window titled "La B.C.D. : Fiche d'un document". The form contains the following fields and controls:

- N° d'inventaire:** A text box containing the value "00754".
- Titre du document:** A large text box.
- Auteur-Illustrateur:** A text box.
- Editeur-Collection:** A text box.
- N° ISBN / ISSN:** A text box.
- Date d'acquisition:** A text box.
- Prix:** A text box.
- Indexation:** A button.
- Cote:** A text box.
- Indices:** A label with three radio buttons: "Dewey" (selected), "alphabétique", and "Indice".
- Emprunt possible:** A label with two radio buttons: "Oui" (selected) and "Non".
- Descripteurs:** A label.
- Résumé:** A large text box.

At the bottom of the window, there are four buttons: "Aide" (with a first aid kit icon), "Imprimer" (with a printer icon), "Enregistrer" (with a floppy disk icon), and "Quitter" (with a door icon).

Guide à la saisie de la fiche d'un document

- En cliquant sur les boutons “ **Titre du document** ”, “ **Auteur-Illustrateur** ” et “ **Editeur-Collection** ”, un index alphabétique est affiché permettant de choisir un élément déjà saisi.



Guide à la saisie de la fiche d'un document

- « **Auteur-Illustrateur** »

=> Saisir le **NOM** en majuscules puis le **Prénom**. Il peut y avoir plusieurs auteurs et illustrateurs.

Ex : BOCHOT Isabelle

- « **Editeur-Collection** »

=> Le champ étant trop petit, inscrire uniquement l'**EDITEUR** en majuscules. La Collection est saisie dans la zone “ Descripteurs ” (Col) ...

- « **Date d'acquisition** »

=> Un clic dans la zone de saisie fait apparaître la date du jour.

- En cas de saisie d'une **revue**, la **date de la revue** est inscrite.

Ex : POMME D'API de Janvier 2009 => 01/01/2009

- Dans les autres cas, => **Date de la saisie de la fiche** du document

Guide à la saisie de la fiche d'un document

- « Cote alphabétique »

=> Générée automatiquement à l'aide d'un clic dans la zone.

Elle est initialisée avec les **trois premières lettres de l'auteur**.

- « Cote Dewey »

=> En cliquant dans la zone, la classification Dewey apparaît.

Elle est utilisée pour représenter le **classement physique** du document. N'utiliser que les critères de classement suffixé par ' **(R)** '. Les autres critères correspondent uniquement à un classement informatique.

Ex : 11 - VIE QUOTIDIENNE (R)

 34 - IMAGIERS DIVERS (R)

Guide à la saisie de la fiche d'un document

- « Indexation »

Mode de sélection d'un descripteur :

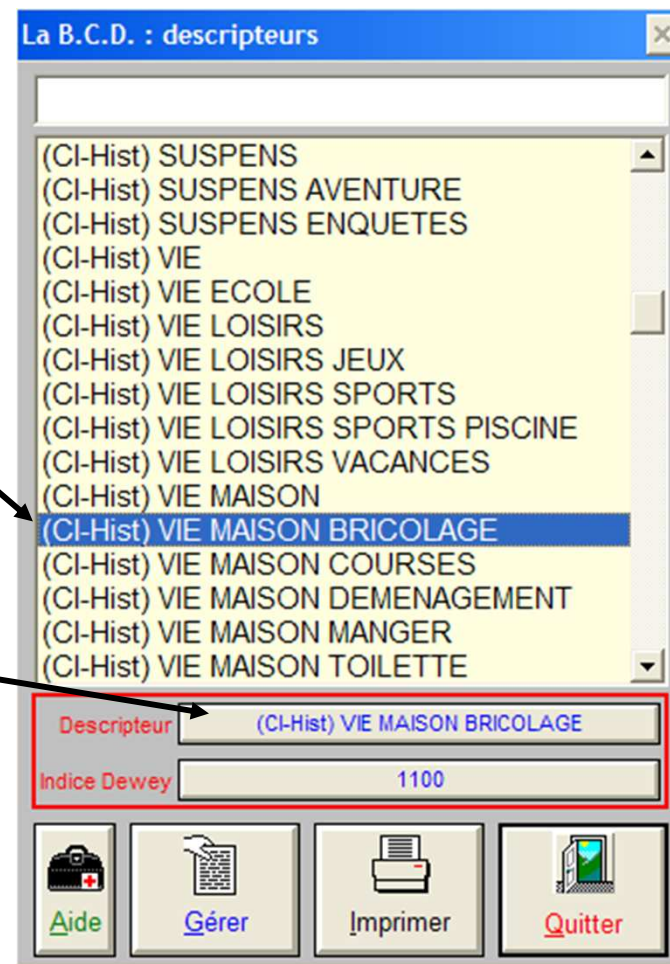
=> Sélectionner un descripteur.

=> Cliquer une fois dans la zone
' Descripteur '.

=> Saisir successivement :

1) Le **classement physique** avec une
précision éventuellement plus fine

Ex : **(CI-Hist)** VIE MAISON
BRICOLAGE



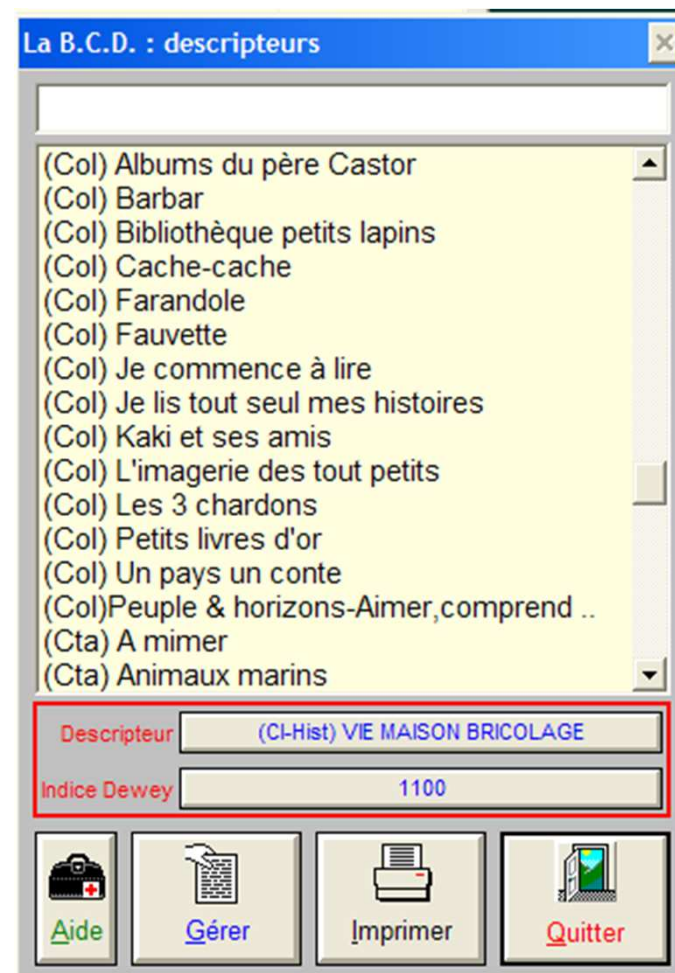
Guide à la saisie de la fiche d'un document

- « **Indexation** »

2) Préciser éventuellement la collection

(Col) ...

Pour **aller à la ligne**, appuyer simultanément sur les touche **Shift** et **Enter/Return**.



Guide à la saisie de la fiche d'un document

- « **Indexation** »

3) Préciser l'état du document

(Etat) ...

4) S'il s'agit d'une revue, le numéro de la revue

(Num revue) 125

5) Le lieu de rangement du livre :
bibliothèque ou classe

(Position) ...

6) Le support du document

(Support) ...

La B.C.D. : descripteurs

(Etat) Abimé
(Etat) Bon état
(Etat) Etat neuf
(Num revue)
(Position) bibli
(Position) cl 1
(Position) cl 2
(Position) cl 3
(Position) cl 4
(Position) cl 5
(Position) cl 6
(Position) cl 7
(Ss-titre)
(Support) Cassette audio
(Support) Cassette vidéo
(Support) CD

Descripteur (Cl-Hist) VIE MAISON BRICOLAGE

Indice Dewey 1100

Aide Gérer Imprimer Quitter

Guide à la saisie de la fiche d'un document

- « **Indexation** »

7) S'il y a plusieurs histoires dans le document, indiquer les. Les thèmes abordés peuvent être indiqués à côté de chaque titre

(Ss-titre) ...

Préciser éventuellement les **notions abordées ou d'autres thèmes**. Il est possible de spécifier davantage celles-ci en ajoutant du **texte libre**.

Ex : **(CI-Notions)** CORPS

PHYSIOLOGIE Oreille

(Cta) Ruse

8) Finir la saisie en cliquant sur le bouton « **Enregistrer** » ou en passant à la fiche suivante ou précédente.

08/07/2010

La B.C.

The screenshot shows the 'La B.C.D. : descripteurs' window. It features a list of descriptors on the left and a larger list on the right. The left list includes terms like '(Cta) A mimer', '(Cta) Animaux n', '(Cta) Bandes de', '(Cta) Courage', '(Cta) Doudou', '(Cta) Franchise', '(Cta) Gourmand', '(Cta) Lunettes', '(Cta) Obéissanc', '(Cta) Oiseaux', '(Cta) Partage', '(Cta) Pas tricher', '(Cta) Rubrique a', '(Cta) Ruse', '(Cta) Secret', and '(Cta) Sérieux'. The right list includes terms like '(CI-Notions) ANIMAUX', '(CI-Notions) ANIMAUX FERME', '(CI-Notions) ANIMAUX SAUVAGES', '(CI-Notions) CHIFFRES', '(CI-Notions) CIVILISATIONS', '(CI-Notions) CONTRAIRES', '(CI-Notions) CORPS', '(CI-Notions) CORPS GRANDIR', '(CI-Notions) CORPS PHYSIOLOGIE', '(CI-Notions) CORPS SANTE', '(CI-Notions) COULEURS', '(CI-Notions) ECOUTE', '(CI-Notions) GEOMETRIE', '(CI-Notions) GEOMETRIE FORMES', '(CI-Notions) GEOMETRIE TAILLE', and '(CI-Notions) HISTORIQUE'. Below the lists, there are two identical forms. Each form has a 'Descripteur' field with the value '(CI-Hist) VIE MAISON BRICOLAGE' and an 'Index Dewey' field with the value '1100'. At the bottom of each form are four buttons: 'Aide' (with a first aid kit icon), 'Gérer' (with a document icon), 'Imprimer' (with a printer icon), and 'Quitter' (with a computer monitor icon).

Guide à la saisie de la fiche d'un document

- Fiche d'une revue

La B.C.D. : Fiche d'un document

N° d'inventaire	00735	Nombre de documents	753	Emprunté	Non
Titre du document	PICOTI			Catégorie emprunteur	
Auteur-Illustrateur	anonyme			Emprunteur	
Editeur-Collection	MILAN Presse			Date de l'emprunt	
N° ISBN / ISSN	1150-8019			Nombre de jours	
Date d'acquisition	01/12/2009			Cumul des emprunts	
Prix					
Indexation	Cote	600	0		
Indices — Dewey — alphabétique — coloré					
Emprunt possible	<input checked="" type="radio"/> Oui <input type="radio"/> Non				
Descripteurs	(CI-Revues) PICOTI (Etat) Bon état (Num revue) 45 (Position) bibli (Support) Livre				
Résumé	(Ss-titre) Bébé prend le gros ballon rouge (Ss-titre) Les animaux des pays chauds (CI-Notions) ANIMAUX SAUVAGES (Ss-titre) Souricette et Lapinou à la plage (CI-Hist) VIE LOISIRS VACANCES (Ss-titre) Petit Panda au jardin (CI-Notions) PLANTES (Ss-titre) Pikou à chaud (CI-Notions) SAISONS été				

Navigation: [N° ?] [Aide] [Imprimer] [Supprimer] [Dupliquer] [Modifier] [Quitter]

Guide à la saisie de la fiche d'un document

- Fiche d'une revue

La B.C.D. : Fiche d'un document

N° d'inventaire	00741	Nombre de documents	753	Emprunté	Non
Titre du document	PICOTI			Catégorie emprunteur	
Auteur-Illustrateur	anonyme			Emprunteur	
Editeur-Collection	MILAN Presse			Date de l'emprunt	
N° ISBN / ISSN	1150-8019			Nombre de jours	
Date d'acquisition	01/04/1994			Cumul des emprunts	
Prix					
Indexation	Cote	600	0		
Indices ——— Dewey ——— alphabétique ——— coloré					
Emprunt possible	<input checked="" type="radio"/> Oui <input type="radio"/> Non				
Descripteurs	[CI-Revues) PICOTI (Etat) Bon état (Num revue) 54 (Position) bibli (Support) Livre				
Résumé	(Ss-titre) Bébé aime son doudou (Cta) Doudou (Ss-titre) Je m'habille toute seule (CI-Hist) VIE MAISON VETEMENTS (CI-Hist) HUMOUR (Ss-titre) Les animaux de la ferme (CI-Notions) CHIFFRES (Ss-titre) Pikou à la crèche (Ss-titre) Petit Panda a peur				

Navigation: [K] [L] [N° ?] [P] [R] [Aide] [Imprimer] [Supprimer] [Dupliquer] [Modifier] [Quitter]

Guide à la saisie de la fiche d'un document

- Fiche d'un livre

La B.C.D. : Fiche d'un document

N° d'inventaire	00600	Nombre de documents	753	Emprunté	Non
Titre du document	ET MA JOLIE COLOMBE QUI CHANTE JOUR ET NUIT			Catégorie emprunteur	
Auteur-Illustrateur	AGOSTINELLI Maria Enrica			Emprunteur	
Editeur-Collection	EMME			Date de l'emprunt	
N° ISBN / ISSN				Nombre de jours	
Date d'acquisition	20/06/2010			Cumul des emprunts	
Prix					
Indexation	Cote	02	AGO		
Indices		Dewey — alphabétique — coloré			
Emprunt possible	<input checked="" type="radio"/> Oui <input type="radio"/> Non				
Descripteurs	(CI-Hist) DIVERSES 5-6 ANS (CI-Notions) SCIENCES DE LA TERRE				
Résumé	(Etat) Bon état (Position) bibli (Support) Livre				
	10 principes de la Déclaration des Droits de l'Enfant				

Navigation: [N° ?] [Aide] [Imprimer] [Supprimer] [Dupliquer] [Modifier] [Quitter]

Guide à la saisie de la fiche d'un document

- Fiche d'un livre

La B.C.D. : Fiche d'un document

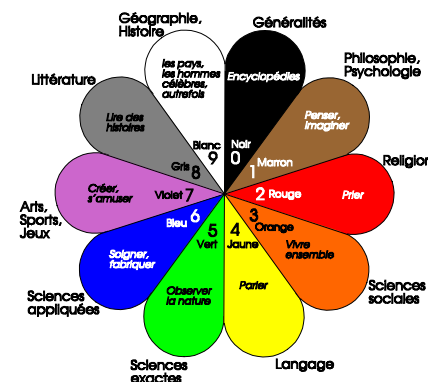
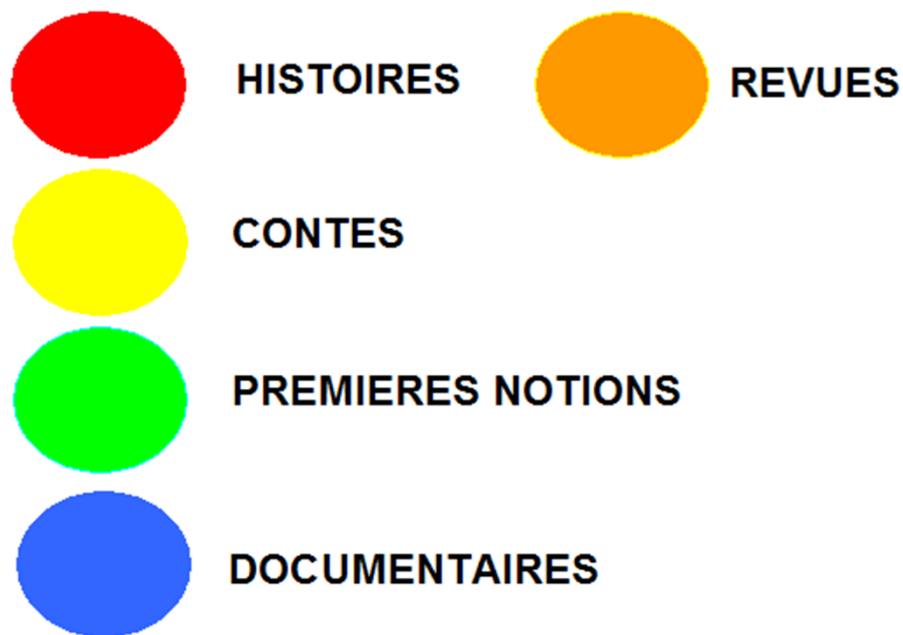
N° d'inventaire	00633	Nombre de documents	5	Emprunté	Non
Titre du document	CANADA			Catégorie emprunteur	
Auteur-Illustrateur	anonyme			Emprunteur	
Editeur-Collection				Date de l'emprunt	
N° ISBN / ISSN				Nombre de jours	
Date d'acquisition	19/06/2010			Cumul des emprunts	
Prix					
Cote	51	5			
Indices	Dewey — alphabétique — coloré				
Emprunt possible	<input checked="" type="radio"/> Oui <input type="radio"/> Non				
Descripteurs	(CI-Doc) CIVILISATIONS (Col)Peuple & horizons-Aimer,comprend .. (Etat) Etat neuf				
Résumé	(Position) bibli (Support) Livre				

Aide Imprimer Quitter

Principe de classement - Deux principes de base

- Inspiration de la **classification** mise au point par **Melvil Dewey** (1851-1931)

1) Une couleur = une nature de document



...

5 - Documentaires
50 - CORPS HUMAIN
51 - CIVILISATIONS
52 - ANIMAUX
520 - ANIMAUX FERME

...

Principe de classement - Deux principes de base

2) Une image = un thème


Animaux





Saisons



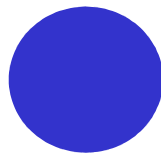
Chiffres



Exemples de classification d'un livre



Histoire concernant des animaux et
abordant des notions de dénombrement


























Documentaire sur les animaux

Deux classements

- Physique : Utilisé pour le **rangement des livres** (figure sur la **couverture** des livres), n'associe qu'un seul thème à un livre
- Informatique : Reprend le classement physique avec éventuellement un niveau de détail plus fin et le complète par d'autres thèmes abordés

Principe de classement - Liste des thématiques

					
ANIMAUX MAISON, FERME, SAUVAGES INSECTES, OISEAUX, MARINS, REPTILES	CHIFFRES	CIVILISATIONS	CONTRAIRES	CORPS HUMAIN, PHYSIOLOGIE, SANTÉ, GRANDIR	COULEURS
					
DIFFERENCE / RESPECT	ECOUTE	FAMILLE	GEOMETRIE FORMES, TAILLE	HISTORIQUE	METIERS
					
FETES, ANNIVERSAIRE, DEGUISEMENT, GALETTE DES ROIS, HALLOWEEN, MARDI GRAS, MAMAN, NOEL, PAPA, PAQUES	PLANTES ARBRES, FLEURS, FRUITS, LEGUMES	SAISONS	SCIENCES DE LA TERRE	TEMPS HEURE, SEMAINE, MOIS	TECHNOLOGIES, MOYENS DE TRANSPORT, TELECOMMUNICATION
					
VIE MAISON, BRICOLAGE, COURSES, DEMEMAGEMENT, MANGER, TOILETTE, VETEMENTS	VIE ECOLE	VIE LOISIRS, JEUX, SPORTS, PISCINE, VACANCES	VIE	VISUEL, DESSIN- PEINTURE, SCULPTURE	

Principe de classement - Liste des thématiques

Thèmes particuliers associables à une seule nature de document :



- Histoire

Les histoires à thèmes divers sont classées par tranche d'âge :

		
DIVERSES 1-2 ANS	DIVERSES 3-4 ANS	DIVERSES 5-6 ANS

					
EFFRAYANTES	AVENTURE / ENQUETES	POESIE / COMPTINES / CHANSONS	HUMOUR POISSON D'AVRIL	AMITIES / EMOTIONS / SENTIMENTS	SOMMEIL / REVES / CAUCHEMARS

- Contes

	
TRADITIONNELS	MONDE

- Premières notions

			
ABECEDAIRE	IMAGIERS		DICO-ENCYCLO

- Documentaires

Descripteurs mis en place (mots-clé)

(à compléter suivant les thèmes à mettre en valeur)

1) Descripteurs associés à la classification DEWEY

(CI-Hist) THEMES
(CI-Contes) THEMES
(CI-Notions) THEMES
(CI-Doc) THEMES
(CI-Revues) NOM DE LA REVUE

Ex : (CI-Contes) MONDE -> 21 (*classification DEWEY*)

Chaque livre est obligatoirement associé à au moins un descripteur typé (CI-..).

Descripteurs mis en place (mots-clé)

2) Descripteurs non associés à la classification DEWEY

-) *Thèmes transverses* Ex :) CORPS HUMAIN
-> (CI-Notions) + (CI-Doc) + (CI-Hist)
- (Cta) *Thèmes Autres* Ex : (Cta) Oiseaux, (Cta) Courage
- (Col) *Collection*
- (Etat) *Etat* Etat : Abimé / Bon état / Neuf
- (Num revue) *Numéro d'une revue*
- (Position) *Position du livre*
cl 1 / cl 2 / cl 3 / cl 4 / cl 5 / cl 6 / cl 7 / bibli
- (Ss-titre) *Titre histoire (CI-..) THEMES ...*
Utilisé s'il y a plusieurs histoires dans un livre
Possibilité de mettre un ou plusieurs thèmes abordés par l'histoire
- (Support) *Support*
Cassette vidéo / Cassette audio / CD / DVD / Diapositives / Livre
- (T âge) *Tranche d'âges* 1-2 ans / 3-4 ans / 5-6 ans

Ajout d'un descripteur non associé à la classification DEWEY

Lors de la saisie la saisie d'un **nouveau thème** ou d'une **nouvelle collection** peut-être nécessaire.

Paramètres / Gestion des descripteurs

- Cliquer sur le bouton « **Nouveau** ».
- Saisir le nom du descripteur.
*Les noms des descripteurs ne doivent **pas contenir le caractère apostrophe**.*

(Cta) *Thèmes Autres*

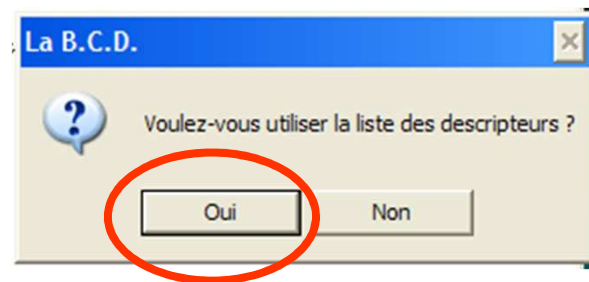
Ex : (Cta) *Courage*

(Col) *Collection*

Ex : (Col) *Petits livres d or*

Ajout d'un descripteur non associé à la classification DEWEY

- Cliquer sur le bouton « **Enregistrer** » pour le sauvegarder puis sur le bouton « **Quitter** ».
- La fenêtre suivante s'affiche.



- Répondre '**oui**' en cliquant sur le bouton correspondant.
- La saisie de la fiche peut alors être reprise et le descripteur, qui vient d'être créé, peut être utilisé.